

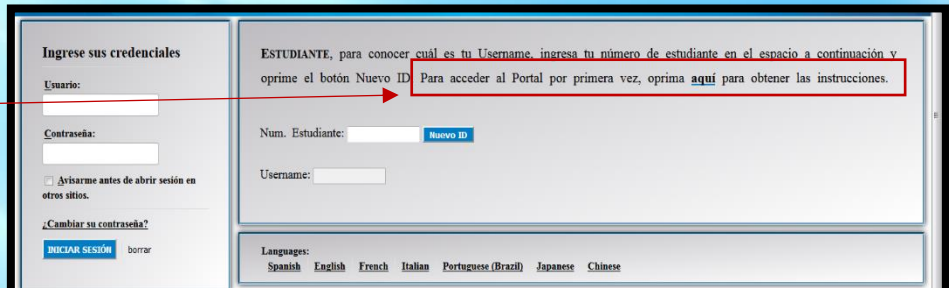
¿Cómo acceder tus ayudas económicas?

Toda la información relacionada a las ayudas económicas estará disponible en el portal de Acceso Pionero. Sigue estos pasos para accederla:

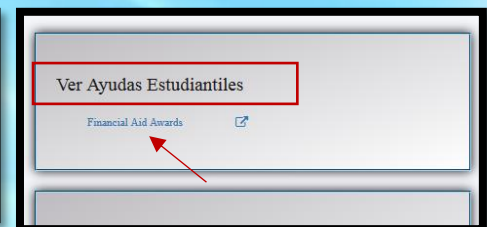
1. Ingresa a la página principal de la Universidad en el siguiente enlace: www.pucpr.edu y selecciona **Acceso Pionero**.



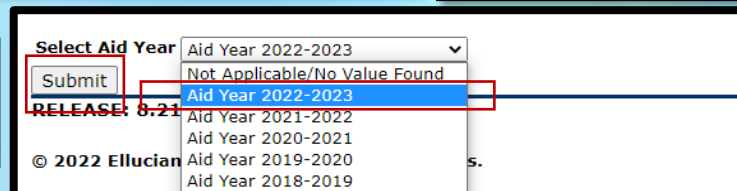
2. Sigue las instrucciones provistas en esta sección para acceder por primera vez. Si enfrentas dificultades técnicas, debes comunicarte con la Oficina de Telecomunicaciones y Tecnología de la Información (Ext. 1951).



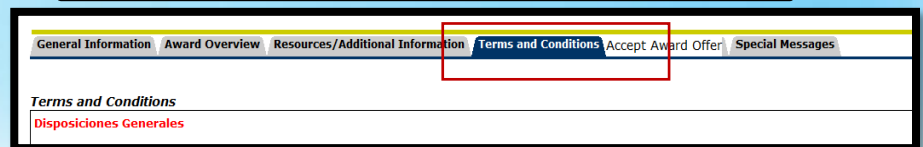
3. Selecciona el ícono: «Asistencia Económica» el cual te redirigirá a la sección «Ver Ayudas Estudiantiles». Allí, oprime «Financial Aid Awards».



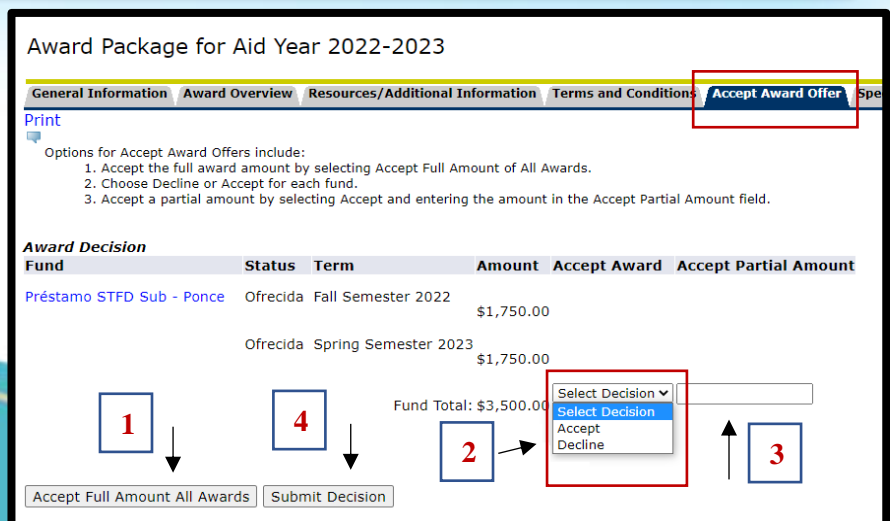
4. Elige «Award for Aid Year», luego el año académico 2022-2023 y oprime «Submit».



5. En la pestaña «Terms and Conditions», lee y acepta los términos y condiciones.



6. En la pestaña «Accept Award Offer», acepta o rechaza las ayudas económicas.



Las opciones para aceptar la oferta de ayudas incluyen:

1. Acepta la cantidad total seleccionando «Accept Full Amount of All Awards» (paso 1). La beca Pell, el FSEOG y las becas Génesis no tienen que ser aceptadas en el sistema.
2. Escoge rechazar «Decline» o aceptar «Accept» para cada ayuda (paso 2).
3. Si deseas disminuir la cantidad de préstamo estudiantil asignada y/o la cantidad asignada de estudio y trabajo federal, acepta una cantidad parcial seleccionando «Accept», ingresa la cantidad deseada en el encasillado (paso 3) y oprime «Submit Decision» (paso 4).

IMPORTANTE: La cantidad que ingreses será para el año académico, no para un solo semestre.

¿Cómo aceptar tu(s) préstamo(s) federal(es)?



IMPORTANTE

Las ayudas económicas gratuitas, tales como: beca Pell, el *FSEOG* y las becas Génesis¹, **NO TIENEN QUE SER ACEPTADAS EN EL SISTEMA.**

No obstante, **todos** los préstamos federales estudiantiles (Préstamo Directo), y el estudio y trabajo federal, **SÍ TIENEN QUE ACEPTARSE EN EL SISTEMA.**

¹ Las becas Génesis requieren 15 créditos matriculados.

Si tu Notificación de Ayudas Económicas Tentativas 2022-2023 incluye estudio y trabajo federal y/o préstamo(s) estudiantil(es), sigue estas instrucciones:

1. ESTUDIO Y TRABAJO FEDERAL (PCWS, ACWS O MCWS)

- Visita nuestra oficina, en tu recinto, a partir del 1 de agosto de 2022, para entrevistarte con el oficial del Programa Federal de Estudio y Trabajo y efectuar el proceso de ubicación.
- Presenta la hoja de matrícula validada, tarjeta de seguro social e identificación con foto (licencia de conducir, pasaporte, tarjeta de residencia permanente, tarjeta electoral o tarjeta de identificación de la PUCPR).

2. PRÉSTAMO DIRECTO (PDSTFD, PDUNSU, ADSTFD, ADUNSU, MDSTFD Y/O MDUNSU)

Complete Your Student Loan Entrance Counseling Requirement

Entrance counseling ensures you understand the terms and conditions of your loan and your rights and responsibilities. You'll learn what a loan is, how interest works, your options for repayment, and how to avoid delinquency and default.

When you're finished, a record of your completion will be sent to the schools you selected, and you can then receive your loan money. Keep in mind that you cannot save and leave an incomplete session; you must complete entrance counseling in one sitting.

Select Your Student Status to Begin

Your school may have different entrance counseling requirements. Check with your school's financial aid office to be sure the Web site satisfies your school's entrance counseling requirements.

If your school requires you to complete and return a written entrance counseling document, download [Entrance Counseling Document](#).

I am an Undergraduate Student

Entrance counseling for undergraduate students is required if you have not previously received a Direct Subsidized Loan or a Direct Unsubsidized Loan.

You're an undergraduate student if you are enrolled in an undergraduate course of study that usually doesn't exceed four years and that leads to an undergraduate degree or certificate.

Master Promissory Note (MPN)

The Master Promissory Note (MPN) is a legal document in which you promise to repay your loan(s) and any accrued interest and fees to the U.S. Department of Education. It also explains the terms and conditions of your loan(s).

You may receive more than one loan under an MPN over a period of up to 10 years to pay for your or your child's educational costs, as long as the school is authorized to use the MPN in this way and chooses to do so.

The school will tell you which loans, if any, you are eligible to receive.

Choose the Direct Loan MPN you want to preview or complete

I'm an Undergraduate Student

MPN for Subsidized/Unsubsidized Loans

Use this MPN for Direct Subsidized Loans and Direct Unsubsidized Loans available to eligible undergraduate students. [Learn More](#)

[Log In To Start](#)

[View Demo](#)

OMB No. 1845-0007 • Form Approved

- Completa el Asesoramiento de Ingreso (Entrevista Inicial), mediante el siguiente enlace:
<https://studentaid.gov/entrance-counseling/>
- Completa el Pagaré Maestro (Master Promissory Note/ MPN), a través del siguiente enlace:
<https://studentaid.gov/mpn/>

Si tienes dudas o preguntas, puedes comunicarte con nosotros en las extensiones 1064 y 1066, enviar un correo electrónico a: asisteconomica@pucpr.edu, o conectarte a través de la plataforma



(<https://pucpr.zoom.us/j/92342509960>)